



DIRECTORS' REPORT

Dear Shareholders,
Assalamualaikum

On behalf of the Board of Directors and on my own behalf I warmly welcome all of you to the 15th Annual General Meeting of your company. The Board of Directors is pleased to take the opportunity to present you the Directors Report for the year ended 30 June 2021 according to section 184 of the Companies Act, 1994, Rule 12 (and the schedule there under) of the Securities and Exchange Rules, 1987, BSEC Order No. BSEC/CMRRCD/2006-158/207/Admin/80 dated June 03, 2018 and IAS-1 codes as adopted by the Institute of Chartered Accountants of Bangladesh in the following paragraphs:

BANGLADESH ECONOMY:

The unprecedented Covid-19 pandemic has largely unsettled global trade, business and education and Bangladesh has been equally affected by this contagion. It is significantly affecting the Bangladesh economy which includes the export sector, remittances, domestic industries and services, livestock and fisheries, and small and medium enterprises. This ongoing crisis also has far reaching effect on the economic condition of the country's poor people and will lead to a significant jump in Bangladesh's poverty rate and Bangladesh's progress in poverty reduction over the past decades could be severely affected.

However, it is the positive sign that in the midst of this Corona pandemic, the country's Gross Domestic Product (GDP) increased a relatively healthy to 6.1 percent and the country's per capita income reaching \$2,227. The GDP growth that the country saw the last time was in FY 2001-02, which was 4.36 percent, according to data from the BBS. GDP growth was 5.24 percent in FY-20, 8.13 percent in FY-19, 7.86 percent in FY-18 and 7.28 percent in FY-17. The country's remittance earnings hit record \$24.78 billion in the just concluded fiscal year 2020-21 with the country's foreign reserve exceeding \$ 46 billion. The inflow of remittance in FY-2021 is 36.07 per cent or \$ 6.57 billion higher than the \$ 18.21 billion remittance received in the previous fiscal year. This rate of savings is also the highest in history.

TEXTILE INDUSTRY SCENARIO:

Industrialization is a major reason for the economic development of a country. It plays a significant role in transforming the monetary structure of developing nations. Textile industry of Bangladesh is more than 500 years old. It is one of the oldest and most successful industries with its rich history. Moreover today the developed countries are hugely dependent on the developing nations for textile and garment manufacturing. At present, Bangladesh ranks second in the world as the largest apparel producers with a \$50 billion business in which 81% is earned by exporting goods.

There are three fundamental factors which have boosted the growth of textile in Bangladesh. The country has plenty of resources, opportunities, and beneficial government policies. In Bangladesh large number of labor workers can be found. Also, natural gas and cost of energy is cheap. With huge population, labor is abundant, and Bangladesh has an advantage in producing labor intensive products.

The main reason for the development of the textile industry in Bangladesh is the hardworking labor force. They put in more working hours to complete the target. Therefore, in recent times the per capita income of the country and the standards of living of the people have improved. Secondly, the country acquired an advantageous opportunity to trade with America and the European countries in readymade garments segment.

These opportunities were supported by the government policies which sustained the growth of textile in Bangladesh. The liberal government policies promoted investments from foreign countries. The garment industry of Bangladesh is renowned and holds a major place in the world market today. The textile industry of the country has specialized textile goods, knitwear, and woven apparels. These products top in grabbing the export income for the country.

The new textile policies which have been introduced almost have no tariffs for the spinning sector. However, the imported yarns and materials have high tax rates so as to encourage the use of local fabrics and yarn production. All these factors worked together in favor of the textile development in Bangladesh. Nevertheless, in the past ten years the country has witnessed the growth of spinning industry.

PRINCIPAL ACTIVITIES:

The principal activities of the company continued to be manufacturing and marketing of yarn dyed woven fabrics to its customers. Besides that the Company also carried out yarn dyeing, solid dyeing and printing facilities business as well.

CAPACITY AND USAGE:

The company has been trying to enhance its production capacity through diversifying its investment. The comparative production capacity last three year is given below:

Particulars	2020-2021	2019-2020	2018-2019	2017-2018
Yarn Dyed Fabric (per day):				
Installed Capacity	110,000 yds	110,000 yds	110,000 yds.	90,000yds.
Actual Production	100,639 yds	101,008 yds	101,887 yds	86,770yds.
Utilization	91.49%	91.82%	92.62%	96.42%
Dyed Yarn (per day):				
Installed Capacity	32 ton	32 ton	32 ton	32 ton
Actual Production	28.63 ton	28.50 ton	28.93 ton	28.65 ton
Utilization	89.47%	89.06%	90.53%	89.53%
Printing (per day):				
Installed Capacity	12 ton	12 ton per day	10 ton per day	10 ton per day
Actual Production	10.87 ton	10.80 ton per day	9.20 ton per day	9.10 ton per day
Utilization	90.58%	90.00%	92.00%	91.00%

COST OF PRODUCTION:

The cost of production has varied during the past years primarily pandemic situation for COVID-19 adverse effect around the world which were beyond the control of the Management. The level of costs and their incidences are given below:

A) VOLUME OF PRODUCTION:

(BDT IN MILLION)

Particulars	2020-21	2019-20	2018-19	2017-18	2016-17
Production (Yds.)	32.39	32.50	34.96	28.52	22.61

B) COST OF MAJOR ITEMS:

(BDT IN MILLION)

Particulars	2020-21	2019-20	2018-19	2017-18	2016-17
Raw Material Consumed	2,421.98	2,954.84	3,103.56	2,274.54	1,756.43
Fuel/Power etc.	397.98	330.60	238.06	194.57	140.85
Spare Parts	21.29	16.28	27.73	18.64	29.85
Wages and Salaries	663.24	619.14	624.71	500.64	475.65
Other Overhead	664.42	697.05	817.74	727.03	451.56
Product Cost	4,168.91	4,617.91	4811.8	3715.42	2854.34

ALLOCATION OF COST ON SALES:**(IN %)**

Particulars	2020-21	2019-20	2018-19	2017-18	2016-17
Materials consumed	48.24	57.33	54.70	54.99	52.40
Fuel & Power etc.	7.93	6.4	4.20	4.72	4.20
Wages & Salaries	13.21	12.01	11.01	12.15	12.15
Other Factory overhead	13.66	13.53	14.41	18.10	14.36
Administration & Distribution OH	4.76	2.40	4.75	4.99	5.76
Finance Cost	4.27	4.25	4.16	4.16	3.42
Others	7.93	4.08	6.77	0.89	5.67
Total	100.00	100.00	100.00	100.00	100.00

FINANCIAL RESULTS AND APPROPRIATION OF PROFIT:**(BDT IN MILLION)**

Particulars	2020-21	2019-20	2018-19	2017-18	2016-17
Profit before tax	754.079	712.58	465.40	328.73	262.45
Less : Provision for tax	92.19	53.77	53.86	51.20	37.52
Profit after tax	661.89	658.81	411.54	277.53	224.93
Add:	1,359.21	917.19	660.50	558.95	520.40
Un-appropriated profit b/d	1,359.21	917.19	660.50	558.95	520.40
Profit available for appropriation	2,021.09	1,576	1,072.04	836.51	745.33
Less :	160.35	216.80	154.85	176.01	186.38
Proposed Dividend	160.35	216.80	154.85	176.01	186.38
Tax Holiday Reserve	-	-	-	-	-
Un-appropriated profit	1860.74	1359.20	917.19	660.50	558.95

MARKET EXPOSURES:

The Company's marketing operations continued to emphasis on export sales over the year as depicted below:

(BDT IN MILLION)

Particulars	2020-21	2019-20	2018-19	2017-18	2016-17
Sales volume (yards)	33.16	30.47	35.27	26.44	22.15
Sales Revenue (Tk.)	5,020.71	5,153.73	5,673.85	4,119.59	3,351.65

CAPITAL EXPENDITURES:

In order to continuously upgrade the production facilities, the company made additional net capital expenditures of Tk. 28.84 Crore during the year which are follows:

(BDT IN CRORE)

Particulars	2020-21	2019-20	2018-19	2017-18	2016-17
Civil Construction	1.07	1.84	9.38	31.28	19.70
Plant & Machineries	8.40	6.17	5.39	116.5	9.97
Other Fixed Assets	19.37	7.13	8.91	7.34	13.10
Total	28.84	15.14	23.68	155.13	42.77

The above investment enhance the production capacity & efficiency of the company and whose outcome has been adding in the financial statements.

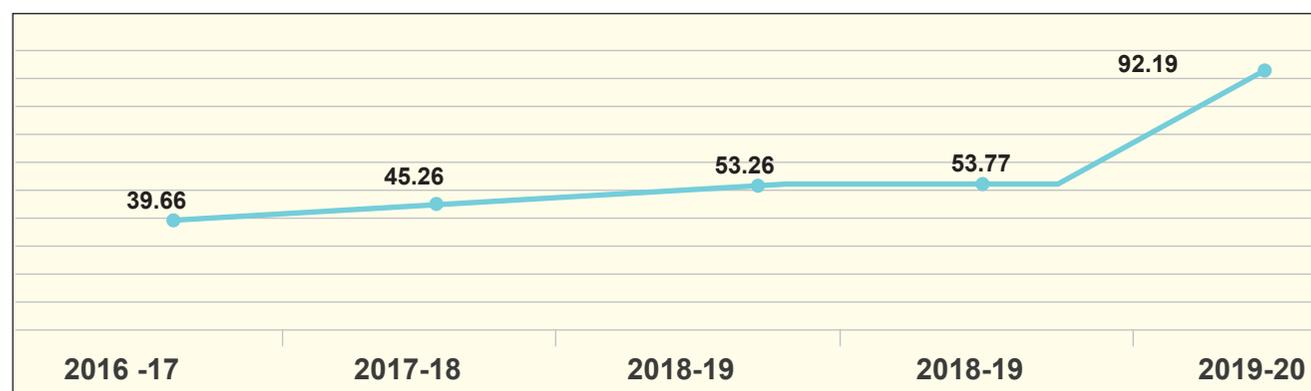
CONTRIBUTION

1. CONTRIBUTION TO NATIONAL EXCHEQUER:

(BDT IN MILLION)

Particulars	2020-21	2019-20	2018-19	2017-18	2016-17
Contribution to National Exchequer	92.19	53.77	53.86	45.26	39.66

The contributions to the national exchequer by the company are shown graphically:



2. Foreign exchange Earned/Saved:

The company contributed substantially to the Foreign Exchange Reserve of the country from its inception through its export marketing operation. The details are given below

(BDT in Crore)

Particulars	2020-21	2019-20	2018-19	2017-18	2016-17
Total Export Earnings	502.07	515.37	567.39	411.96	335.16
Import costs/expenses	(324.28)	(261.72)	(354.13)	(373.74)	(180.57)
Raw Materials	277.58	252.04	308.11	236.59	171.58
Capital Machinery	46.70	9.68	46.02	137.15	8.99
Net Export Earnings	177.79	253.65	213.26	38.21	154.59

Reserves:

In FY 2020-21 total reserves of the company stood at BDT 2,673.99 million where Retained earnings of the Company stood at BDT 1,860.75 Million, Tax holiday reserve stood at BDT 203.62 million and Holding gain reserve stood at BDT 69.64 million against 1,359.21 million, 203.62 million and 2.86 million respectively as on the corresponding previous period.

Declaration of Dividend:

The board of directors has recommended 20% cash dividend (only for General Shareholders) and 5% stock dividend i.e. total 25% dividend in its meeting 28th October, 2021 for the shareholders for the year June 30, 2021 (subject to the final approval in the forthcoming AGM) whose names will be appear in depository Register of CDBL as on Record date i.e. November 18, 2021.

Discloses in regard to recommendation of Bonus shares (stock Dividend):

- Bonus shares has been recommended in view to utilize as capital for business expansion.
- Bonus shares declared out of accumulated profit.
- Bonus share is not declared from capital reserve or revaluation reserve or any unrealized gain or out of profit earned prior to incorporation of the company or through reducing paid up capital or through doing anything so that the post dividend retained earnings become negative or a debit balance.

Credit Rating:

The Company promoted to AA rating in long term and ST-1 for short term with stable outlook which is rated by Alpha Credit Rating Limited (ACRL) up to 8th September, 2022.

The assigned rating indicates very strong credit quality in Long Term and strongest ability to meet short term financial commitment.

Contribution to CSR:

Social responsibility is an ethical framework and suggest that an entity, be it an organization or individual, has an obligation to act for the benefits of society at large. Social responsibility is a duty every individual has to perform so as to maintain a balance between the economy and ecosystem. Corporate Social responsibility (CSR) is tantamount with responsible business practices of a body corporate. An active CSR practice shall put emphasis and focus on social, environmental and economic sustainability of a body corporate. It is a form of corporate self-regulation which reflects the responsibility of it towards the impact on the society and its own prosperity. Since the inception of Paramount Textile, the company has taken a various activities for the betterment of the people as well as society. The details of the CSR and welfare activities are given in page No. 96 of the Annual report.

Human Resources:

As a part of commitment to have a well trained work force, the Company has given more emphasis to develop management skills to suit today's business environment. We are given a comprehensive statement regarding our workforces in Page No. 72 the report.

COMPLIANCE WITH LAWS AND REGULATIONS:

The Company was not engaged in any activities contravening the laws and regulations. All those responsible for ensuring compliance with the provision in various laws and regulations did so within the stipulated time.

Apart from those the Directors are pleased to confirm the following, In accordance with Bangladesh Securities and Exchange Commission's Notification BSEC Notification No. BSEC/CMRRCD/2006-158/207/Admin/80 dated June 03, 2018:

(i) Industry outlook and possible future developments in the industry:

Country's textiles and clothing sector is segmented into the Textiles Sector (locally known as Primary Textiles Sector or PTS) and the export-oriented clothing (or RMG) sector. The textiles sector spans everything from the conversion of raw cotton to yarn through spinning yarn to weaving gray fabrics as well as finishing, dyeing and printing of gray fabrics.

The Primary Textiles Sector (PTS) is the backbone of the clothing industry because it provides the backward linkage for both the knit and woven sectors. Paramount Textile Limited is engaged in manufacturing of high quality woven fabric that are consumed by the export oriented garments industries in Bangladesh. PTL produces high quality woven fabrics which include 100% cotton dyed yarn fabrics, cotton solid white fabrics, striped and check shirting, stretch fabric etc. The finished products are sold to different buyers / garments units to produce readymade garment for final export. Normally the products are designed based on specification and guidelines of ultimate buyers through maintaining all sorts of compliance requirements. The company produces the fabrics against the back to back L/C of RMG units. The company also has yarn & solid dyeing, fabrics processing facilities & printing facilities to support the core activity.

As the company operates as a backward linkage to the country's export oriented woven RMG manufacturers, the demand of the company's products is derived from the demand of Bangladeshi woven RMG products in the International market. Therefore, the prospects of future growth of the company depend largely on the demand of Bangladeshi woven products in the International markets.

It is expected that the knit garment sector will continue its growth due to several reasons. Firstly, this sector enjoys strong backward linkage capabilities. Secondly, the local exporters can deliver the end products within shorter lead time due to stronger backward linkage capabilities. Hence, the knit

garment manufacturers of Bangladesh can deliver highest quality products at a very competitive price compared to other garment exporting nations. Due to global financial crisis, demand for cheap apparel products became even stronger. Many global apparel buyers are now shifting their orders from other countries like China and India to Bangladesh due to growing production costs in those countries.

Similar opportunities exist in the country's woven sector as well. Because the woven garment exporters are still dependent on import for their raw materials, there is substantial opportunity for investment in the backward linkage of woven sector. In line with the growth in the woven sector, it is expected that the growth opportunities in the backward linkage for woven sector would remain over the foreseeable future.

(ii) Segment-wise or Product-wise performance:

The Company is producing and marketing high quality yarn, solid dyed, woven fabrics & printed fabrics in diverse shade, quality, construction, recipes, colors etc. for its buyers to different countries. Beside from this the company also produces Knit yarn dyeing, Sweater yarn dyeing & printing fabrics as well.

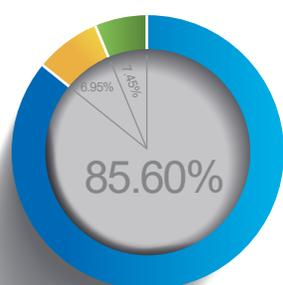
Revenue generates from different source but core revenue of the Company are coming from deemed export through export oriented RMG against back to back LC. The detailed of the segment wise performance are given below:

Particulars	2020-21		2019-20		2018-19		2017-18		2016-17	
	Growth	Tk (in Mil)	Growth	Tk (in Mil)	Growth	Tk	Growth	Tk	Growth	Tk
Yarn dyed fabrics	(3.88%)	4,297.81	(7.43%)	4,471.33	33.64%	4,830.47	22.08%	3,614.65	17.02%	2,960.96
Knit yarn dyeing	6.51%	348.94	(21.81%)	327.63	10.31%	419.00	5.23%	379.84	-23.01%	360.98
Sweater yarn dyeing	-	-	-	-	-50.91%	0.85	-94.13%	1.74	56.36%	29.70
Printing	5.41%	373.94	(16.24%)	354.75	243.35%	423.52	-	123.34	-	-
Total	(2.58%)	5,020.70	(9.17%)	5,153.73	37.73%	5,673.85	22.91%	4,119.59	11.05%	3,351.65

Segment wise contribution on total Revenue

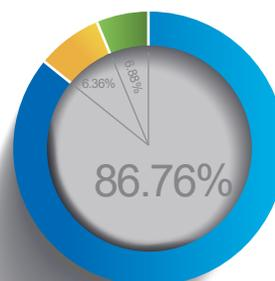
Particulars	2020-21	2019-20	2018-19	2017-18	2016-17
Yarn dyed fabrics	85.60%	86.76%	85.14%	87.74%	88.34%
Knit yarn dyeing	6.95%	6.36%	7.38%	9.22%	10.77%
Sweater yarn dyeing	0.00%	0.00%	0.02%	0.04%	0.89%
Printing	7.45%	6.88%	7.46%	2.99%	0.00%
Total	100.00%	100.00%	100.00%	100.00%	100.00%

SEGMENT WISE REVENUE



Segment wise Revenue (2020-21)

- Yarn dyed fabrics (85.60%)
- Knit yarn dyeing (6.95%)
- Sweater yarn dyeing (0%)
- Printing (7.45%)



Segment wise Revenue (2019-20)

- Yarn dyed fabrics (86.76%)
- Knit yarn dyeing (6.36%)
- Sweater yarn dyeing (0%)
- Printing (6.88%)

(iii) Risk and Concern

Paramount Textile operates as a backward linkage to the country's export oriented woven RMG manufactures. That's why; its risk is always associated with the global supply & demand chain, investment risk, intellectual property right, WTO regulation etc. Any economic downturn in the western world has a direct impact on the business, though the demand is increasing day by day from the emerging countries, Bangladesh will become a market which is very vibrant and growing every day.

Moreover, risks and concern of the industry solely depends on the Government policy as well. However, garments being major foreign currency earner always enjoyed special consideration from all the successive Governments and expectation is that it will continue in the future.

We gave a detailed discussion regarding various types of risk & the mitigating procedures of risk and action taken in line with that in Page No. 133 of the Annual Reports.

(iv) Discussion on Cost of Goods sold, Gross Profit Margin and Net Profit Margin

(In Million BDT)

Particulars	2020-21	2019-20	2018-19	2017-18	2016-17
Cost of Goods Sold	4,246.97	4,357.66	4,818.81	3,427.06	2,787.96
Gross Profit	773.74	796.08	855.04	692.54	563.69
Net Profit	661.89	658.81	411.55	277.53	224.93

The Costs of Goods Sold decreased by 2.54% compare to last year due to decreased of production. Moreover, the Gross Profit also has decreased by 2.81% due to decreased of sales volume as a result Net Profit after Tax has increased by 0.47% to stood BDT 661.88 million.

v) Discussion on continuity of any Extra-Ordinary gain or loss:

Extra ordinary gain occurred during the reporting period except Income from profit from Associate Company & House Rent which are shown in Note No. 8.01 & 30 of the Notes to the Financial Statements of the Company which would require to adjustment or disclosure in the financial statements

(vi) Related Party Transaction:

During the year the company had carried out considerable numbers of transaction in carrying out its operation with the related parties in its normal courses of business. The name of the related parties, nature of transaction as well as information about the transaction, the amount of transaction, the amount of outstanding balance at the financial year ending have been monitored, disclosed and set out in the Notes No- 40.00 of the Notes to the Financial Statements in accordance with the provisions of BAS-24 "Related Party Disclosures".

(vii) Utilization proceeds From Secured Zero Coupon Bond:

Bangladesh Securities and Exchange Commission (BSEC) vide their letter No. BSEC/CI/CPLC-76/2017 dated October 31, 2017 has given consent under the provisions of the Securities and Exchange Commission (Private Placement of Debt Securities) Rules, 2012 to the company for raising of capital through issuance of Non-Convertible Zero Coupon Bond amounting to Tk. 50.00 (fifty crore) only through private placement which will be redeemable by 4 (four) years and around 7.75% coupon rate yearly and IDLC Finance Limited will be work as Mandated Lead Arranger of the instruments. The face value of each Bond is Tk. 1 (one) crore and total number of securities is 50 where IDLC Investments Ltd. is the Trustee of the instruments.

To meet the long-term financing requirements for capital expenditures and to pay-off the existing high cost bank liabilities of the company is the main purpose to issue the Bond. As on 30th June, 2021 the company has raised BDT 43.00 (Forty Three) crore from various investors and pay-off Tk. 10.75 crores as installments and outstanding position is 11.37 crore on the said. The financial results didn't deteriorate after the company's raised the fund through issuance of the said Non-Convertible Zero Coupon Bond.

(viii) Explanation if the financial result deteriorate after the company goes for IPO:

No IPO was made in the financial year 2020-2021.

(ix) Quarterly growth performances are shown below:

(In Million BDT)

Particulars	Q1	Q2	Q3	Q4	Total
Revenue	1,438.21	1,156.97	1,157.26	1,268.26	5,020.70
Gross Profit	240.84	187.91	179.80	165.18	773.73
Profit form Operation	175.67	120.23	118.72	199.96	534.58
Profit after tax	222.36	162.82	149.89	126.80	661.88
Total assets	9,143.44	9,538.92	10,187.92	10,967.04	10,967.04
Total Equity	3,901.54	3,938.56	4,052.64	4,244.79	4,224.79
EPS	1.51	1.00	0.97	0.79	4.27
NAV Per Share	26.42	25.40	26.13	27.24	27.24
NOCFPS	2.33	2.68	2.47	(2.34)	5.14

Being the company is a 100% export oriented industry, due to ongoing pedemic situation (COVID-19) around the world significant variance occurred between quarterly financial performances to Annual Financial Statements

(x) Remuneration to Directors:

The remuneration of Directors including Independent Director has shown in notes no 43 in the Notes of Financial Statements of the Report.

(xvii) Going Concern

While approving the financial statements, the directors have made appropriate enquiries and analyzed the significant financial, operating as well as other indicators for enabling them to understand the ability of the company to continue its operations for a foreseeable period. The board of directors has convinced and had a reasonable expectation that the company has adequate resources to continue its operation consistently for the foreseeable future. Therefore the company adopted the going concern basis in preparing the financial statements.

(xviii) Significant variance over the last year's operating profit:

Due to ongoing pandemic situation (COVID-19) around the world, production & sales volume decreased compare to last that's why we found a significant variance between this years operating results compare to last year.

(xix) Key Operating & Financial data:

Key operating and financial data of last five years have been presented in summarized form in page no. 56 in the report.

(xx) Reason for not declaring dividend:

Not applicable

(xxi) Board statements regarding Interim Dividend:

Company didn't declare any Bonus share or Stock dividend during the year as interim dividend.

(xxii) Board and Committee Meetings & Attendance:

During the FY-2020-21, a total of 12 meetings of the board were held. Attendance by the Directors has been summarized in corporate governance report of the annual report page no. 120.

(xxiii) Pattern of Share Holding of Directors:

The patterns of share holdings of the Directors as on 30th June 2021 are shown in this annual report page no. 52.

(xxiv) Director's Appointment, Retirement & Re-appointment:

With regard to the appointment, retirement and re-appointment of Directors, the Company is governed by its Articles of Association & the Companies Act, 1994 and other related Rules & Legislations issued time to time by various Regulators. Accordingly, the following two Directors of the Board will retire from the office of the Company and Being they are eligible for re-election as per clause No: 100 of the Articles of Association of the Company, they applied for re-election in the ensuing 15th Annual General Meeting:

Resume of Retire & Re-appointment Directors:

Name of the Director	Mr. AHM Abdur Rahman
Date of First Appointment	27th October, 2016
Date of Last Appointment	9th December, 2019
Date of Birth	01st January, 1983
Entities where they have interest	Nominated Director: Paramount Insurance Company Ltd.

Name of the Director	Ms. Anita Das
Date of First Appointment	6th June, 2006
Date of Last Appointment	8th December, 2018
Date of Birth	01st August, 1971
Entities where they have interest	Director: <ul style="list-style-type: none"> • Paramount Insurance Company Ltd. • Paramount Agro Ltd. • Paramount Spinning Ltd. • Paramount Green Garments Ltd. • Foodex International Ltd. • Paramount Energy Ltd. Other: <ul style="list-style-type: none"> • Fine Food Traders (Proprietorship)

(xxv) Management Dissuasion and Analysis:

A detailed management's discussion and analysis is given in page no. 23 as per condition no. 1(5)(xxv) of Bangladesh Securities and Exchange Commission Notification No. BSEC/CMRRCD/2006-158/207/Admin/80 which is signed by Managing Director of the company.

(xxvi) Declaration by the MD and the CFO:

The declaration by the MD and the CFO disclosed in Annexure-vi of this Annual Report.

(xxvii) Reporting and Compliance of Corporate Governance:

Pursuant to the provisions of BSEC Notification No. BSEC/CMRRD/2006-158/207/Admin/80, Dated: 3rd June, 2018, the Board of Directors has appointed Suraiya Parveen & Associates, Chartered Secretaries regarding compliance of conditions of Corporate Governance Guidelines of BSEC for the financial year 2020-2021.

The Corporate Governance Compliance Audit Report is annexed herewith as Annexure-viii. The report does not contain any qualification, reservation or adverse remark. Compliance of condition under condition No. 9 is annexed herewith as Annexure-ix.

Management Appreciation:

I take this opportunity, on behalf of the Board of Directors, to express my heartfelt gratitude to all of our valued clients, shareholders and well-wishers home and abroad for their wholehearted co-operation and active support in discharging the responsibilities reposed on me and the Board during the year under review.

I am also giving thanks to the Registrar of Joint Stock Companies and Firms (RJSC), Bangladesh Securities and Exchange Commission (BSEC), Dhaka Stock Exchange Ltd. (DSE) and Chittagong Stock Exchange Ltd. (CSE), CDBL, Government and Private Sector Organization and many others for their sincere support and whole hearted co-operation to our company.

I, on behalf of the Board also put on record my deep appreciation for the services and loyalty of the executives, officers and workers of the company at all levels without which we could not have achieved this result for the ongoing pandemic situation (COVID-19).

To ensure financial security we always welcome your suggestion and opinion to improve present and future services of the company.

I now appeal to the magnanimity of valued shareholders to kindly accept and approve the Auditors' Report, Annual Audited Accounts 2020-2021 and Directors' Report placed before you.

Thanking you,

On behalf of the Board of Director



(Anita Haque)
Chairman

পরিচালনা পর্ষদের প্রতিবেদন

প্রিয় শেয়ারহোল্ডারবৃন্দ,

আসসালামু আলাইকুম।

প্যারামাউন্ট টেক্সটাইল লিঃ এর ১৫তম বার্ষিক সাধারণ সভায় কোম্পানীর পরিচালনা পর্ষদ এবং ব্যবস্থাপনার পক্ষ থেকে আমি আপনাদের সকলকে আন্তরিক কৃতজ্ঞতা ও শুভেচ্ছা সহ সাদর আমন্ত্রণ জানাচ্ছি। প্যারামাউন্ট টেক্সটাইল লিঃ এর পরিচালনা পর্ষদ ৩০ শে জুন ২০২১ইং তারিখে সমাপ্ত বছরের নিরীক্ষিত আর্থিক বিবরণী, নিরীক্ষকের প্রতিবেদন ও পরিচালনা পর্ষদের প্রতিবেদন ১৯৯৪ সালের কোম্পানী আইন, সিকিউরিটিজ এন্ড এক্সচেঞ্জ কমিশন রুলস ১৯৮৭, বাংলাদেশ সিকিউরিটিজ এন্ড এক্সচেঞ্জ কমিশন অর্ডার নং- বিএসইসি/সিএমআরআরসিডি/২০০৬-১৫৮/১৩৪/২০৭/এডমিন/৮০, তারিখ-জুন ০৩, ২০১৮ এবং ইনস্টিটিউট অফ চার্টার্ড একাউন্টেন্টস অফ বাংলাদেশ কর্তৃক গ্রহণকৃত আন্তর্জাতিক একাউন্টিং স্ট্যান্ডার্ড অনুযায়ী আপনাদের নিকট পেশ করতে পেরে খুবই আনন্দিত।

বাংলাদেশের অর্থনীতি:

মহামারী কোভিড-১৯ এর প্রাদুর্ভাবের কারণে বিশ্বব্যাপী ব্যবসা, বানিজ্য এবং শিক্ষাকে ব্যাপকভাবে অস্থির করে তুলেছে। বাংলাদেশও এই সংক্রামনের দ্বারা সমান ভাবে ক্ষতিগ্রস্ত হয়েছে। এটি উল্লেখযোগ্য হারে বাংলাদেশের অর্থনীতিকে প্রভাবিত করেছে যার মধ্যে রয়েছে রপ্তানি খাত, রেমিটেন্স, দেশীয়শিল্প ও সেবা, পশু সম্পদ ও মৎস্যসম্পদ এবং ক্ষুদ্র ও মাঝারি শিল্প। এই চলমান সংকট দেশের দরিদ্র জনগণের অর্থনৈতিক অবস্থার উপরও সুদূর প্রসারী প্রভাব ফেলেছে এবং এটি বাংলাদেশের দারিদ্রতার হার বৃদ্ধিতে উল্লেখযোগ্য ভূমিকা রাখবে, যার ফলে গত কয়েক দশকে বাংলাদেশ দারিদ্র্যতা নিরসনে যে অগ্রগতি করেছে তা মারাত্মকভাবে প্রভাবিত হতে পারে।

বিবিএস প্রতিবেদন অনুযায়ী ইহা একটি ইতিবাচক লক্ষণ যে, এই মহামারীর মধ্যেও ২০২০-২০২১ অর্থ বছরে জিডিপি বেড়েছে দাঁড়িয়েছে ৬.১ শতাংশে এবং মাথাপিছু আয় বেড়ে দাঁড়িয়েছে ২,২২৭ মা: ডলারে। যেখানে ২০০১-২০০২ অর্থ বছরে জিডিপি প্রবৃদ্ধি ছিল মাত্র ৪.৩৬ শতাংশ, যা ২০০১-২০২১ এর মধ্যে সর্বনিম্ন। জিডিপি বৃদ্ধি ২০২০ অর্থবছরে ছিল ৫.২৪ শতাংশ, ২০১৯ অর্থবছরে ছিল ৮.১৩ শতাংশ, ২০১৮ অর্থবছরে ৭.৮৬ শতাংশ এবং ২০১৭ সালে ৭.২৮ শতাংশ। ২০২০-২০২১ অর্থবছরে দেশের রেমিট্যান্স আয় পৌঁছেছে ২৪.৭৮ বিলিয়ন মা: ডলার এবং মোট বৈদেশিক সঞ্চয় ছাড়িয়েছে ৪৬ বিলিয়ন মা: ডলারে। ২০২১ অর্থবছরে রেমিট্যান্স প্রবৃদ্ধি হয়েছে ৩৬.০৭ শতাংশ, যা আগের বছরের তুলনায় ৬.৫৭ বিলিয়ন বেশি। এই হার দেশের ইতিহাসে সর্বোচ্চ।

বাংলাদেশের টেক্সটাইল শিল্প

একটি দেশের অর্থনৈতিক উন্নয়নের প্রধান হাতিয়ার হল শিল্পায়ন। এটি একটি দেশের আর্থিক কাঠামোর পরিবর্তনে গুরুত্বপূর্ণ ভূমিকা পালন করে। বাংলাদেশের বস্ত্রশিল্প দেশটির অর্থনৈতিক উন্নয়নের প্রধান ভূমিকা পালন করে আসছে, এই শিল্পটির ইতিহাস ৫০০ বছরেরও বেশি পুরাতন। ইহা একটি প্রাচীন এবং সবচেয়ে সফল শিল্পগুলোর মধ্যে অন্যতম। আজ উন্নত দেশগুলো বস্ত্র ও পোশাক উৎপাদনের জন্য উন্নয়নশীল দেশগুলোর ওপর ব্যাপকভাবে নির্ভরশীল। এই সুযোগ কাজে লাগিয়ে বর্তমানে পোশাক উৎপাদকারী দেশ হিসাবে বাংলাদেশের অবস্থান বিশ্বের মধ্যে দ্বিতীয়। বাংলাদেশে টেক্সটাইল শিল্প প্রবৃদ্ধি পিছনে তিনটি মৌলিক বিষয় রয়েছে। যা হল প্রচুর সম্পদ, সুযোগ এবং উৎপাদন সহায়ক সরকারি নীতিমালা। এদেশে কম মুজুরিতে প্রচুর সংখ্যক শ্রমিক পাওয়া যায় এটাও টেক্সটাইল শিল্প প্রবৃদ্ধি পিছনে আর একটি অন্যতম কারণ। এছাড়াও প্রাকৃতিক গ্যাস ও বিদ্যুৎ খরচ অন্যান্য দেশের তুলনায় কম।

বাংলাদেশের বস্ত্র শিল্পের বিকাশের প্রধান হাতিয়ার হল পরিশ্রমী শ্রমশক্তি। যথাসময়ে কার্যসম্পাদনে তারা কর্ম ঘন্টার চেয়ে অনেক বেশি কাজ করে থাকে যা সাম্প্রতিক সময়ে দেশের মাথাপিছু আয় ও মানুষের জীবনযাত্রার মান উন্নয়নে ভূমিকা রাখছে। তাছাড়াও দেশটির তৈরি পোশাকখাত আমেরিকা ও ইউরোপীয় দেশগুলির সাথে বাণিজ্য করার সুযোগ অর্জন করেছে। এই সুযোগগুলো সরকারি নীতিদ্বারা সমর্থিত ছিল যা বাংলাদেশের টেক্সটাইল শিল্পের প্রবৃদ্ধিকে টিকিয়ে রেখেছে। উদ্বারপত্রী সরকারের নীতিগুলো বিদেশি বিনিয়োগকারীদেরকে উৎসাহিত করেছিল।

বাংলাদেশের পোশাক শিল্প আজ বিশ্ববাজারে সুপরিচিত এবং একটি সম্মানজনক অবস্থান দখল করে আছে। দেশের বস্ত্র শিল্পের মধ্যে রয়েছে টেক্সটাইল পণ্য, নিটওয়্যার এবং বোনন পোশাক। এসব পণ্য দেশের রপ্তানি আয়ে শীর্ষ স্থান দখল করে আছে। নতুন যে টেক্সটাইল নীতিগুলো চালু করা হয়েছে তাতে স্পিনিং সেক্টরের জন্য শুল্ক মুক্ত করা হয়েছে। অন্যদিকে আমদানিকৃত সুতা এবং উপকরণ এর উপর উচ্চ হারে কর বসানো আছে যাতে করে স্থানীয় কাপড় ও সুতা উৎপাদনকে উৎসাহিত করা যায়। বাংলাদেশের বস্ত্র শিল্প উন্নয়নে এই সমস্ত সকল উপকরণ কাজ করছে যার সাক্ষী হচ্ছে গত দশ বছরের স্পিনিং শিল্পের প্রবৃদ্ধি।

মুখ্য কার্যক্রম:

কোম্পানীর মুখ্য কার্যক্রম হল ইয়ার্ন ডাইড ফেব্রিক্স উৎপাদন করে ক্রেতাদের কাছে বাজারজাতকরণ করা। এছাড়াও কোম্পানী ইয়ার্ন ডাইং ও সলিড ডাইং ব্যবসা করছে এবং গ্রে ফেব্রিক্স প্রিন্টের ব্যবসা ও শুরু করেছে।

বিবরণ	২০২০-২১	২০১৯-২০	২০১৮-১৯	২০১৭-১৮
ক. ইয়ার্ন ডাইড ফেব্রিক্স:(প্রতি দিন)				
উৎপাদন ক্ষমতা	১১০,০০০ গজ	১১০,০০০ গজ	১১০,০০০ গজ	৯০,০০০ গজ
প্রকৃত উৎপাদন	১০০,৬৩৯ গজ	১০১,০০৮ গজ	১০১,৮৮৭ গজ	৮৬,৭৭০ গজ
ব্যবহার	৯১.৪৯%	৯১.৮২%	৯২.৬২%	৯৬.৪২%
খ. ডাইড ইয়ার্ন:(প্রতি দিন)				
উৎপাদন ক্ষমতা	৩২ টন	৩২ টন	৩২ টন	৩২ টন
প্রকৃত উৎপাদন	২৮.৬৩ টন	২৮.৫০ টন	২৮.৯৩ টন	২৮.৬৫ টন
ব্যবহার	৮৯.৪৭%	৮৯.০৬%	৯০.৫৩%	৮৯.৫৩%
গ. প্রিন্টিং:(প্রতি দিন)				
উৎপাদন ক্ষমতা	১২ টন	১২ টন	১০ টন	১০ টন
প্রকৃত উৎপাদন	১০.৮৭ টন	১০.৮০ টন	৯.২০ টন	৯.১০ টন
ব্যবহার	৯০.৫৮%	৯০.০০%	৯২.০০%	৯১.০০%

উৎপাদন মূল্য:

কোম্পানীর উৎপাদন গত বছর বিশ্বজুড়ে মহামারী পরিস্থিতি COVID-19 এর বিরূপ প্রভাবের জন্য কর্তৃপক্ষের নিয়ন্ত্রণের বাহিরে ছিল। নিম্নে ব্যয়ের হিসাব এবং তার প্রভাব তুলে ধরা হলো:

ক. উৎপাদনের পরিমাণ:

(মিলিয়ন টাকা)

বিবরণ	২০২০-২১	২০১৯-২০	২০১৮-১৯	২০১৭-১৮	২০১৬-১৭
পরিমাণ	৩২.৩৯	৩২.৫০	৩৪.৯৬	২৮.৫২	২২.৬১

খ. প্রধান উপাদানের ব্যয়:

(মিলিয়ন টাকা)

বিবরণ	২০২০-২১	২০১৯-২০	২০১৮-১৯	২০১৭-১৮	২০১৬-১৭
ব্যবহৃত কাঁচামাল	২,৪২১.৯৮	২৯৫৪.৮৪	৩১০৩.৫৬	২২৭৪.৫৪	১৭৫৬.৪৩
জ্বালানী এবং শক্তি	৩৯৭.৯৮	৩৩০.৬০	২৩৮.০৬	১৯৪.৫৭	১৪০.৮৫
স্পেয়ার পার্টস	২১.২৯	১৬.২৮	২৭.৭৩	১৮.৬৪	২৯.৮৫
মজুরী এবং বেতন	৬৬৩.২৪	৬১৯.১৪	৬২৪.৭১	৫০০.৬৪	৪৭৫.৬৫
অন্যান্য উপরি খরচ	৬৬৪.৪২	৬৯৭.০৫	৮১৭.৭৪	৭২৭.০৩	৪৫১.৫৬
মোট খরচ	৪,১৬৮.৯১	৪৬১৭.৯১	৪৮১১.৮০	৩৭১৫.৪২	২৮৫৪.৩৪

ব্যয়ের বন্টন:

(শতকরা)

বিবরণ	২০২০-২১	২০১৯-২০	২০১৮-১৯	২০১৭-১৮	২০১৬-১৭
ব্যবহৃত কাঁচামাল	৪৮.২৪	৫৭.৩৩	৫৪.৭০	৫৪.৯৯	৫২.৪০
জ্বালানী এবং শক্তি	৭.৯৩	৬.৪	৪.২০	৪.৭২	৪.২০
মজুরী এবং বেতন	১৩.২১	১২.০১	১১.০১	১২.১৫	১৫.০৪
অন্যান্য কারখানা উপরি খরচ	১৩.৬৬	১৩.৫৩	১৪.৪১	১৮.১০	১৪.৩৬
বিক্রয় ও প্রশাসনিক খরচ	৪.৭৬	২.৪০	৪.৭৫	৪.৯৯	৫.৭৬
অর্থ ব্যয়	৪.২৭	৪.২৫	৪.১৬	৪.১৬	৩.৪২
অন্যান্য	৭.৯৩	৪.০৮	৬.৭৭	০.৮৯	৫.৬৭
মোট ব্যয়	১০০.০০	১০০.০০	১০০.০০	১০০.০০	১০০.০০

আর্থিক ফলাফল ও বন্টনযোগ্য মুনাফা :

(মিলিয়ন টাকা)

বিবরণ	২০২০-২১	২০১৯-২০	২০১৮-১৯	২০১৭-১৮	২০১৬-১৭
কর পূর্ববর্তী মুনাফা	৭৫৪.০৭	৭১২.৫৮	৪৬৫.৪০	৩২৮.৭২	২৬২.৪৫
বাদঃ আয়কর সঞ্চিতি	৯২.১৯	৫৩.৭৬	৫৩.৫০	৫১.১৭	৩৭.৫২
কর পরবর্তী মুনাফা	৬৬১.৮৯	৬৫৮.৮১	৪১১.৯০	২৭৭.৫৬	২২৪.৯৩
যোগঃ	১,৩৫৯.২১	৯১৭.১৯	৬৬০.৫০	৫৫৮.৯৫	৫২০.৪০
অবন্টিত মুনাফা (পূর্ববর্তী জের)	১,৩৫৯.২১	৯১৭.১৯	৬৬০.৫০	৫৫৮.৯৫	৫২০.৪০
বন্টনযোগ্য মুনাফা	২,০২১.০৯	১,৫৭৬	১,০৭২.০৫	৮৩৬.৫১	৭৪৫.৩৩
বাদঃ	১৬০.৩৪	২১৬.৮০	১৫৪.৮৬	১৭৬.০১	১৮৬.৩৮
প্রস্তাবিত লভ্যাংশ	১৬০.৩৪	২১৬.৮০	১৫৪.৮৬	১৭৬.০১	১৮৬.৩৮
কর অবকাশ সঞ্চিতি	-	-	-	-	-
অবন্টিত মুনাফা	১,৮৬০.৭৪	১,৩৫৯.২০	৯১৭.১৯	৬৬০.৫০	৫৫৮.৯৫

মার্কেট প্রকাশ:

কোম্পানীর বিক্রয় কার্যক্রম মূলত রপ্তানী বিক্রয়কে গুরুত্ব দিয়ে চলছে যাহার চিত্র নিচে তুলে ধরা হলো:

(মিলিয়ন টাকা)

বিবরণ	২০২০-২১	২০১৯-২০	২০১৮-১৯	২০১৭-১৮	২০১৬-১৭
বিক্রয়ের পরিমাণ (পণ্য)	৩৩.১৬	৩০.৪৭	৩৫.২৭	২৬.৪৪	২২.৯৬
বিক্রয়ের পরিমাণ (টাকা)	৫,০২০.৭১	৫,১৫৩.৭৩১	৫৬৭.৮৫	৪,১১৯.৫৯	৩,৩৫১.৬৫

মূলধনী ব্যয়:

অবিরত উৎপাদন কার্যক্রম উন্নয়নে উক্ত বছরে কোম্পানী অতিরিক্ত ২৮.৮৪ কোটি টাকা খরচ করে যা নিচে তুলে ধরা হলো:

(কোটি টাকা)

বিবরণ	২০২০-২১	২০১৯-২০	২০১৮-১৯	২০১৭-১৮	২০১৬-১৭
সিভিল কন্সট্রাকশন	১.০৭	১.৮৪	৯.৩৮	৩১.২৮	১৯.৭০
প্লান্ট এবং মেশিনারিজ	৮.০৪	৬.১৭	৫.৩৯	১১৬.৫১	৯.৯৭
অন্যান্য স্থায়ী সম্পত্তি	১৯.৩৭	৭.১৩	৮.৯১	৭.৩৪	১৩.১০
মোট	২৮.৮৪	১৫.১৪	২৩.৬৮	১৫৫.১৩	৪২.৭৭

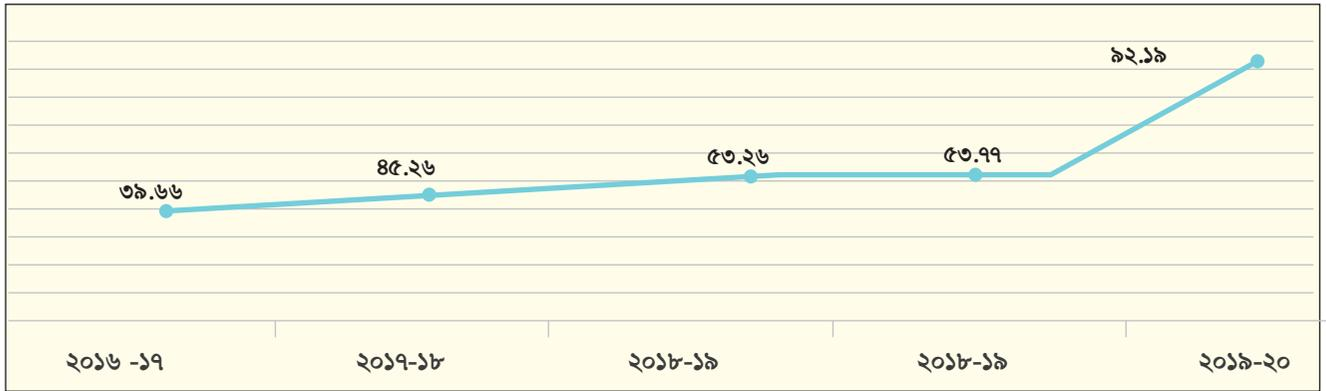
সরকারি কোষাগারে অবদান

(মিলিয়ন টাকা)

বিবরণ	২০২০-২১	২০১৯-২০	২০১৮-১৯	২০১৭-১৮	২০১৬-১৭
সরকারি কোষাগারে অবদান	৯২.১৯	৫৩.৭৭	৫৩.৮৬	৪২.২৬	৩৯.৬৬

প্যারামাউন্ট টেক্সটাইল লিঃ চলমান অর্থ বছরে সরকারি কোষাগারে অবদান নিম্নের চিত্রের মাধ্যমে তুলে ধরা হলো:

(মিলিয়ন টাকা)



২. অর্জিত / সঞ্চিৎ বৈদেশিক মুদ্রা

(কোটি টাকা)

বিবরণ	২০২০-২১	২০১৯-২০	২০১৮-১৯	২০১৭-১৮	২০১৬-১৭
মোট রপ্তানী আয়	৫০২.০৭	৫১৫.৩৭	৫৬৭.৩৯	৪১১.৯৫	৩৩৫.১৬
বাদ: আমদানি খরচসমূহ	(৩২৪.২৮)	(২৬১.৭২)	(৩৫৪.১৩)	(৩৭৩.৭৮)	(১৮০.৫৭)
ব্যবহৃত কাঁচামাল	২৭৭.৫৮	২৫২.০৪	৩০৮.১১	২৩৬.৫৯	১৭১.৫৮
মূলধনী যন্ত্রপাতি	৪৬.৭০	৯.৬৮	৪৬.০২	১৩৭.১৫	৮.৯৯
নীট রপ্তানী আয়	১৭৭.৭৯	২৩৫.৬৫	২১৩.২৬	৩৮.২১	১৫৪.৫৯

সঞ্চিতি:

হিসাব বর্ষ শেষে কোম্পানীর মোট সঞ্চিতির পরিমাণ দাড়িয়েছে ২,৬৭৩,৯৯ মিলিয়ন টাকা যা মালিকানা স্বত্ত্বের বিবরণীতে বর্ণিত হয়েছে।

লভ্যাংশ ঘোষণা:

কোম্পানীর শেয়ার /সিডিবিএল এর ডিপোজিটরী রেজিস্ট্রারে রেকর্ড ডেট ১৮শে নভেম্বর, ২০২১ ইং তারিখে বিদ্যমান শেয়ারহোল্ডারগণের জন্য কোম্পানীর পরিচালনা পর্ষদ জুন ৩০, ২০২১ ইং তারিখে সমাপ্ত বছরের জন্য ২০% নগদ লভ্যাংশ (শুধুমাত্র সাধারণ শেয়ারহোল্ডারদের জন্য) এবং ৫% বোনাস শেয়ার অর্থাৎ সর্বমোট ২৫% লভ্যাংশ প্রস্তাব করছেন যা অনুমোদনের জন্য উপস্থাপন করা হল।

ক্রেডিট রেটিং:

কোম্পানীর ক্রেডিট রেটিং “Alpha Credit Rating Limited” কর্তৃক করানো হয়েছে যাহা দীর্ঘ মেয়াদে “ডাবল এ” রেটিং এবং স্বল্প মেয়াদে এসটি - ১ রেটিং অর্জন করেছে সেপ্টেম্বর ৮, ২০২১ পর্যন্ত এবং যাহা কোম্পানীর স্থিতিশীল প্রতিচ্ছবি প্রকাশ করে। বরাদ্দকৃত এই রেটিং দীর্ঘমেয়াদে যথাসময়ে পরিশোধে পর্যাগুবুপে নিরাপত্তা এবং স্বল্পমেয়াদে আর্থিক অংগীকার পূরনে শক্তিশালী সামর্থ্য নির্দেশ করে।

প্রাতিষ্ঠানিক সামাজিক দায়বদ্ধতাতে অবদান :

সামাজিক দায়বদ্ধতা একটি নৈতিক কাঠামো এবং ইহা পরামর্শ দেয় যে কোনও সত্তা, সে সংগঠন বা স্বতন্ত্র ব্যক্তি, সমাজের সুবিধার্থে বৃহত্তর কাজ করার একটি বাধ্যবাধকতা রয়েছে। অর্থনীতি এবং বাস্তবত্বের মধ্যে ভারসাম্য বজায় রাখতে সামাজিক দায়বদ্ধতা প্রতিটি ব্যক্তিরই পালন করতে হবে। কর্পোরেট সামাজিক দায়বদ্ধতা (সিএসআর) একটি বড়ি কর্পোরেশনের দায়িত্বশীল ব্যবসায়িক অনুশীলনের সাথে সামঞ্জস্য। একটি সক্রিয় সিএসআর অনুশীলন কর্পোরেশনের সামাজিক, পরিবেশগত এবং অর্থনৈতিক স্থায়িত্বের উপর জোর দেয় এবং মনোনিবেশ করবে। এটি কর্পোরেট স্ব-নিয়ন্ত্রণের একটি রূপ যা এটি সমাজের উপর প্রভাব এবং নিজস্ব সমৃদ্ধির দিকে এর দায়বদ্ধতা প্রতিফলিত করে। প্যারামাউন্ট টেক্সটাইল প্রতিষ্ঠার পর থেকে সংস্থাটি জনগণের পাশাপাশি সমাজের উন্নতির জন্য বিভিন্ন কার্যক্রম গ্রহণ করেছে। সিএসআর এবং কল্যাণমূলক কার্যক্রমের বিশদটি বার্ষিক প্রতিবেদনের ৯৬ নং পৃষ্ঠায় দেওয়া হয়েছে।

মানব সম্পদ:

ব্যবসায়িক অংশীদার হিসাবে কোম্পানী তার মানব সম্পদের ব্যবস্থাপনাকারী দক্ষতা বৃদ্ধির জন্য এর উক্ত বছরে কর্মকর্তা ও কর্মচারীদের বিভিন্ন প্রশিক্ষণ ও কর্মশালার ব্যবস্থা করেছে। উক্ত বছরের কোম্পানীর ব্যবস্থাপনা এবং কর্মকর্তা ও কর্মচারীদের মধ্যে একটি চমৎকার সম্পর্ক বিদ্যমান ছিল। এই প্রতিবেদনের ৭২ নং পৃষ্ঠায় আমাদের মানব সম্পদ সংক্রান্ত একটি বিস্তৃত বিবৃতি দেওয়া হয়েছে।

আইন ও নিয়ম কানুন মেনে চলা:

কোম্পানী আইন ও নিয়ম কানুন ভঙ্গ কোন কর্মকাণ্ডে জড়িত ছিলোনা।

বাংলাদেশ সিকিউরিটিজ এন্ড এক্সচেঞ্জ কমিশনের নির্দেশনা বিএসইসি/সিএমআরআরসিডি/২০০৬-১৫৮/১৩৪/২০৭/এডমিন/৮০, তারিখ-জুন ০৩, ২০১৮ অনুযায়ী পরিচালকবৃন্দ নিম্নোক্ত বিষয় গুলো সম্পর্কে নিশ্চয়তা দিচ্ছে:

(i) প্রতিষ্ঠানটির সম্ভাব্য ভবিষ্যৎ সমৃদ্ধি:

টেক্সটাইল ও পোশাক শিল্প “প্রাথমিক পোশাক” ও “রপ্তানীমুখী তৈরি পোশাক” এই দুই অংশে বিভক্ত। প্রাথমিক পোশাক শিল্পে তুল্যা থেকে সূতা, সূতা থেকে বিভিন্ন পর্যায় (সূতা রং করা, কাপড় বুনানো, কাপড়ের ফিনিসিং করা, প্রিন্ট করা ইত্যাদি) পোশাক তৈরীর উপযোগী কাপড় তৈরী পর্যন্ত অন্তর্গত।

টেক্সটাইল মিল সমূহ পোশাক শিল্পের মেরুদণ্ড। প্যারামাউন্ট টেক্সটাইল এই শিল্পে অতি উচ্চমানের কাপড় তৈরী করার কাজে নিয়োজিত। কোম্পানীটি ১০০ ভাগ রপ্তানীমুখী ডাইড ওভেন ফেব্রিক্স তৈরী করে থাকে যা বিশ্বের নামী-দামী পোশাক প্রস্তুতকারী ক্রেতা কোম্পানীগুলো পোশাক তৈরীর জন্য ব্যবহার করে। পোশাক ক্রেতা কোম্পানীগুলো তাদের প্রয়োজন এবং পছন্দমত কাপড় তৈরীর জন্য অর্ডার দিয়ে থাকে এবং প্যারামাউন্ট টেক্সটাইল ক্রেতার প্রয়োজন অনুযায়ী কাপড় তৈরী করে তা তাদের মনোনীত গার্মেন্টস ফ্যাক্টরীতে সরবরাহ করে। ব্যাক টু ব্যাক এলসির মাধ্যমে এই কাপড় সরবরাহ করা হয়। সূতা রং করা থেকে শুরু করে পোশাক তৈরীর আগ পর্যন্ত যা যা করা প্রয়োজন তার সবকিছু করার সুবিধা প্যারামাউন্ট টেক্সটাইলে রয়েছে।

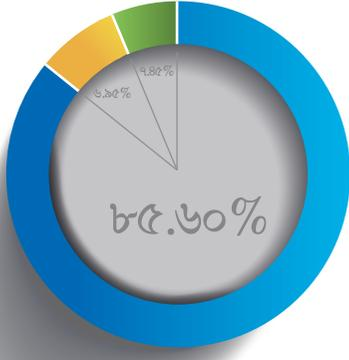
যেহেতু তৈরী পোশাকের চাহিদার উপর নির্ভর করে কাপড় তৈরী করা হয়, সেহেতু ফেব্রিক্স মিল সমূহের উন্নয়ন বা সম্প্রসারণ তৈরী পোশাকের চাহিদা এবং তা’ সম্প্রসারণের উপর নির্ভর করে। যেহেতু খুব কম পারিশ্রমিকে বাংলাদেশে তৈরী পোশাক বানানো সম্ভব তাই এই খাত সম্প্রসারণ এবং উন্নয়নের সমূহ সম্ভাবনা রয়েছে। এ ছাড়াও যেহেতু গত ৮/১০ বছরে বাংলাদেশের ফেব্রিক্স সংক্রান্ত বিভিন্ন পর্যায়ের কারিগরি বিষয়ে অনেক উন্নতি সাধিত হয়েছে এবং শ্রমিক-কর্মচারী ও কর্মকর্তাগণ দক্ষ হয়ে উঠেছে, সেহেতু ক্রেতার সহজেই বাংলাদেশের প্রতি আকৃষ্ট হচ্ছন বলে ধরে নেয়া যায়। সেক্ষেত্রে প্যারামাউন্ট টেক্সটাইলেরও ভবিষ্যৎ সম্প্রসারণ এবং সমৃদ্ধি অবসম্ভাবী।

(ii) বিভাগভিত্তিক বা পণ্য ভিত্তিক কর্মক্ষমতা:

কোম্পানী উচ্চ মান সম্পন্ন বিভিন্ন রং, মাত্রা, মান কন্ট্রোলকশন প্রণালী ইত্যাদি ওভেন ফেব্রিক্স তৈরী করছে বিভিন্ন দেশে ক্রেতাদের জন্য। এগুলোর পাশাপাশি কোম্পানী নিট ইয়ার্ন ডাইং, সোয়েটার ইয়ার্ন ডাইং এবং প্রিন্টিং এর ব্যবসা ও করছে।

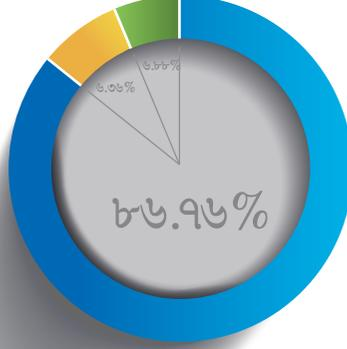
মূলত: কোম্পানীর রাজস্ব আয় Deemed Exporter হিসাবে ব্যাক টু ব্যাক এল সি এর মাধ্যমে তৈরী পোশাক কারখানায় বিক্রয়ের মাধ্যমে অর্জিত হচ্ছে।

রাজস্ব	২০২০-২০২১	শতকরা (%)	২০১৯-২০	শতকরা (%)	প্রবৃদ্ধি	
					হ্রাস/বৃদ্ধি (টাকায়)	শতকরা (%)
ইয়ার্ন ডাইড ফেব্রিক্স	৪,২৯৭.৮১	৮৫.৬০	৪৪৭১.৩৪	৮৬.৭৬	(১৭৩.৫২)	(৩.৮৮)%
নিট ইয়ার্ন ডাইং	৩৪৮.৯৪	৬.৯৫	৩২৭.৬৪	৬.৩৬	২১.৩১	৬.৫১%
প্রিন্টিং	৩৭৩.৯৪	৭.৪৫	৩৫৪.৭৬	৬.৮৮	১৯.১৮	৫.৪১%
মোট	৫,০২০.৭০	১০০	৫,১৫৩.৭৩	১০০	(১৩৩.০২)	(২.৫৮)%



২০২০-২১ অর্থবছরে অর্জিত রাজস্বের খাতওয়ারী চিত্র

- ইয়র্ন ডাইড ফেব্রিক্স (৮৫.৬০%)
- নিট ইয়র্ন ডাইং (৬.৯৫%)
- প্রিন্টিং (৯.৪৫%)



২০১৯-২০ অর্থবছরে অর্জিত রাজস্বের খাতওয়ারী চিত্র

- ইয়র্ন ডাইড ফেব্রিক্স (৮৬.৯৬%)
- নিট ইয়র্ন ডাইং (৬.৩৬%)
- প্রিন্টিং (৬.৬৮%)

(iii) ব্যবসায়িক ঝুঁকি ও অনিশ্চয়তাসমূহঃ

প্যারামাউন্ট টেক্সটাইল লিঃ তৈরী পোষাক শিল্পের ব্যাকওয়ার্ড লিংকেজ হিসাবে ব্যবসা পরিচালনা করে যাচ্ছে। অতএব এর ঝুঁকি সর্বদা বৈশ্বিক চাহিদা ও যোগানের সাথে সম্পর্কযুক্ত। উন্নত বিশ্বের যে কোন ধরনের আর্থিক মন্দা সরাসরি এই ব্যবসার উপর নেতিবাচক প্রভাব ফেলে। বর্তমানে তাদের চাহিদা বৃদ্ধি পাওয়ায় বাংলাদেশের বাজারও দ্রুত বৃদ্ধি পাচ্ছে।

অধিকতর সরকারী নীতির উপর এ ঝুঁকি ও উদ্বেগ নির্ভর করে। যাই হোক পোষাক খাত দেশে সর্ববৃহৎ বৈদেশিক মুদ্রা অর্জনকারী খাতে পরিনত হওয়ায় সর্বদা সরকারের বিশেষ প্রনোদনা উপভোগ করছে এবং সরকার এ ধারাবাহিকতা রক্ষা করবেন বলে আশা করা যায়।

উক্ত বার্ষিক প্রতিবেদনের ১৩৩ নং পৃষ্ঠায় কোম্পানি ঝুঁকি ও ঝুঁকি ব্যবস্থাপনা পদ্ধতি তুলে ধরা হয়েছে।

(iv) বিক্রিত পণ্যের ব্যয়, মোট লাভ এবং নীট লাভ এর বিবরণঃ

(মিলিয়ন টাকা)

বিবরণ	২০২০-২১	২০১৯-২০	২০১৮-১৯	২০১৭-১৮	২০১৬-১৭
বিক্রিত পণ্যের ব্যয়	৪,২৪৬.৯৭	৪,৩৫৭.৬৬	৪,৮১৮.৮১	৩,৪২৭.০৬	২,৭৮৭.৯৬
মোট লাভ	৭৭৩.৭৪	৭৯৬.০৮	৮৫৫.০৪	৬৯২.৫৪	৫৬৩.৬৯
নিট লাভ	৬৬১.৮৯	৬৫৮.৮১	৪১১.৫৫	২৭৭.৫৩	২২৪.৯৩

উৎপাদন ও বিক্রয় হ্রাস পাওয়ার জন্য কোম্পানীর চলমান অর্থ বছরে বিক্রিত পণ্যের ব্যয় বিগত বছরের তুলনায় ২.৫৪% এবং মোট লাভ ২.৮১% হ্রাস পেয়েছে এবং সহযোগী কোম্পানী থেকে লাভের কারণে নীট লাভ ০.৪৭% গত বছরের তুলনায় বৃদ্ধি পেয়েছে।

(v) অস্বাভাবিক লাভ ও ক্ষতির প্রতিবেদনঃ

উল্লিখিত অর্থ বছরে কোম্পানীর তাৎপর্যপূর্ণ কোন এক্সট্রা অডিয়ারি আয় হয় নাই যাহা আর্থিক প্রতিবেদনে সমন্বয় বা প্রকাশের প্রয়োজন রয়েছে। তবে টাকা নং ৮.০১ এবং ৩০ এ সহযোগী কোম্পানী থেকে লাভ এবং বাড়ি ভাড়া বাবদ আয় সম্পর্কে বর্ণনা দেয়া হয়েছে।

(vi) সম্পর্কিত দল / গোষ্ঠীর লেনদেনঃ

সম্পর্কিত দলের লেনদেন আর্থিক বিবরণী টাকা ৪০.০০ এ উপস্থাপন করা হয়েছে।

(vii) জিরো কুপন বন্ড হতে প্রাপ্ত অর্থের ব্যবহারঃ

বাংলাদেশ সিকিউরিটিজ এন্ড এক্সচেঞ্জ কমিশন বিএসইসি/সিআই/সিপিএলসি ৭৬/২০১৭ পএর ভিত্তিতে কোম্পানিকে ৫০ কোটি মূল্যমানের জিরো কুপন বন্ড ছাড়ার অনুমতি প্রদান করেন। যেটি ৪ বছর মেয়াদী এবং ৭.৭৫% কুপন রেটে ইস্যু করা হয়েছে। উক্ত বন্ডের লিড এরেঞ্জার হিসেবে আইডিএলসি ফাইন্যান্স লিঃ কাজ করেছে এবং আইডিএলসি ইনভেস্টমেন্ট লিঃ ট্রাস্টি হিসেবে কাজ করেছে। কোম্পানীর মূলধনী ব্যয় ও উচ্চ মূল্যের ব্যাংক দায় মিটানোর জন্য এবং দীর্ঘ মেয়াদী অর্থেও যোগান দেওয়ার জন্য উক্ত বন্ড ইস্যু করা হয়। কোম্পানীটি ৩০ শে জুন ২০২১ ইং তারিখ পর্যন্ত সর্বমোট ৪৩ কোটি টাকা উক্ত বন্ডের বিপরীতে গ্রহন করেছেন এবং প্রায় ১০.৭৫ কোটি টাকা উক্ত বন্ডের কিস্তি প্রদান করেছেন।

(viii) সংস্থাটি আইপিও-তে যাওয়ার পরে আর্থিক ফলাফলের অবনতি ঘটলে ব্যাখ্যা প্রয়োজ্য নহে।

(ix) প্রান্তিক দক্ষতা

কোম্পানীর পাম্পিক দক্ষতা চিত্র নিম্নে তুলে ধরা হলো:

বিবরণ	১ম প্রান্তিক	২য় প্রান্তিক	৩য় প্রান্তিক	৪র্থ প্রান্তিক	মোট
বিক্রয়	১,৪৩৮.২১	১,১৫৬.৯৭	১,১৫৭.২৬	১,২৮৬.২৬	৫,০২০.৭০
মোট মুনাফা	২৪০.৮৪	১৮৭.৯১	১৭৯.৮০	১৬৫.১৮	৭৭৩.৭৩
সুদ এবং কর পূর্ববর্তী মুনাফা	১৭৫.৬৭	১২০.২৩	১১৮.৭২	১৯৯.৯৬	৫৩৪.৫৮
কর পরবর্তী মুনাফা	২২২.৩৬	১৬২.৮২	১৪৯.৮৯	১২৬.৮০	৬৬১.৮৮
মোট সম্পদ	৯,১৪৩.৪৪	৯,৫৩৮.৯২	১০,১৮৭.৯২	১০,৯৬৭.০৪	১০,৯৬৭.০৪
মোট মালিকানাধীন (ইকুইটি)	৩,৯০১.৫৪	৩,৯৩৮.৫৬	৪,০৫২.৬৪	৪,২৪৪.৭৯	৪,২২৪.৭৯
শেয়ার প্রতি আয়	১.৫১	১.০০	০.৯৭	০.৭৯	৪.২৭
শেয়ার প্রতি নীট সম্পতি	২৬.৪২	২৫.৪০	২৬.১৩	২৭.২৪	২৭.২৪
শেয়ার প্রতি নীট নগদ প্রবাহ	২.৩৩	২.৬৮	২.৪৭	(২.৩৪)	৫.১৪

একটি শতভাগ রফতানিমুখী শিল্প হিসাবে, বিশ্বজুড়ে চলমান মহামারী পরিস্থিতি COVID-19 কারণে বার্ষিক আর্থিক বিবৃতিতে ত্রৈমাসিক আর্থিক ফলাফলের মধ্যে উল্লেখযোগ্য পার্থক্য দেখা যায়।

(x) পরিচালকবৃন্দের জন্য পারিশ্রমিক:

স্বতন্ত্র পরিচালকসহ পরিচালকবৃন্দের পারিশ্রমিক আর্থিক বিবরণী টাকা ৪৩ এ দেখানো হয়েছে।

(xvii) চলমান ব্যবসা নীতিঃ

অত্র আর্থিক বিবরণী অনুমোদনের প্রাক্কালে পরিচালকবৃন্দ কোম্পানীর তাৎপর্যপূর্ণ আর্থিক, পরিচালন এবং অন্যান্য গুরুত্বপূর্ণ উপাদানসমূহের যথাযথ অনুসন্ধান ও বিশ্লেষণ পূর্বক এই সিদ্ধান্তে উপনীত হয়েছেন যে, কোম্পানী তার বর্তমান কার্যক্রম ভবিষ্যতেও অব্যাহত রাখতে সক্ষম হবে। অধিকন্তু চলমান ব্যবসার নীতি অনুসরণ করে অত্র বছরের আর্থিক বিবরণীসমূহ প্রস্তুত করা হয়েছে।

(xviii) বিগত আর্থিক বছরের মধ্যে বিচ্যুতি :

বিশ্বজুড়ে চলমান মহামারী পরিস্থিতি COVID-19 এর কারণে উৎপাদন ও বিক্রয় এর পরিমাণ গত বছরের তুলনায় হ্রাস পেয়েছে এজন্য গত বছরের তুলনায় এই বছরের অপারেটিং ফলাফলের মধ্যে একটি উল্লেখযোগ্য পার্থক্য পেয়েছে। প্রতিবেদন অনুযায়ী উক্ত বছরে কোম্পানীর ত্রৈমাসিক আর্থিক বিবরণী সাথে নিরীক্ষিত আর্থিক বিবরণীর তাৎপর্যপূর্ণ কোন বিচ্যুতি নেই।

(xix) পাঁচ বছরের আর্থিক প্রতিচ্ছবি:

উক্ত বার্ষিক প্রতিবেদনের ৫৬ নং পৃষ্ঠায় তে বিগত পাঁচ বছরের প্রধান ব্যবসায়িক এবং আর্থিক উপাত্ত সংক্ষিপ্ত আকারে তুলে ধরা হয়েছে।

(xx) লভ্যাংশ ঘোষণা না করার কারণ:

প্রযোজ্য নহে।

(xxi) অন্তর্বর্তী কালীন লভ্যাংশ ঘোষণার ক্ষেত্রে বোর্ডের বিবরণী:

কোম্পানীর বিএমআরই সম্প্রসারণ প্রচুর পরিমাণে বিনিয়োগ হয়েছে এবং বিশ্বজুড়ে চলমান মহামারী পরিস্থিতি COVID-19 এর জন্য কোম্পানি এই বছরে কোন নগদ ও বোনাস শেয়ার বা স্টক অন্তর্বর্তীকালীন লভ্যাংশ হিসেবে ঘোষণা করেনি।

(xxii) বোর্ড ও কমিটি মিটিং এবং সদস্যদের উপস্থিতি:

কোম্পানীর বোর্ড ও কমিটি সভার সংখ্যা এবং সভায় সদস্যদের উপস্থিতি উক্ত রিপোর্টের বার্ষিক প্রতিবেদনের ১২০ নং পৃষ্ঠায় উপস্থাপন করা হয়েছে।

(xxiii) শেয়ার ধারনের ধরন:

৩০ শে জুন, ২০২১ তারিখ পর্যন্ত কোম্পানীর পরিচালকদের শেয়ার ধারনের বিবরণ বার্ষিক প্রতিবেদনের ১৫২ নং পৃষ্ঠায় উপস্থাপন করা হয়েছে।

(xxiv) পরিচালক অবসর গ্রহণ ও পুনঃনিয়োগ :

পরিচালকদের অবসরগ্রহণ ও পুনঃনিয়োগের ক্ষেত্রে কোম্পানীর সংঘবিধি, কোম্পানী আইন ১৯৯৪ এবং নিয়ন্ত্রনকারী সংস্থা সমূহ কর্তৃক বিভিন্ন সময়ে জারীকৃত নিয়ম-কানুন ও প্রজ্ঞাপন অনুসরণ করা হয়েছে। এরই প্রেক্ষিতে নিম্নোক্ত পরিচালকগণ আসন্ন বার্ষিক সাধারণ সভায় অবসর গ্রহণ করবেন।

১. জনাব এ.এইচ.এম. আবদুর রহমান

২. জনাবা আনিতা দাস

যেহেতু তাঁরা কোম্পানীর আর্টিকেল অফ এসোসিয়েশন অনুযায়ী পুনঃ নিয়োগের যোগ্য বিধায় পুনঃনির্বাচিত হওয়ার ইচ্ছা প্রকাশ করেছেন।

পুনঃ নিয়োগের যোগ্য পরিচালকদের বিস্তারিত বৃত্তান্ত পৃষ্ঠা নং ৪০ ও ৩৯ তে দেয়া হয়েছে।

(xxv) ব্যবস্থাপনা কর্তৃপক্ষের আলোচনা এবং বিশ্লেষণ:

বিএসইসি এর নোটিফিকেশন বিএসইসি/সিএমআরআরসিডি/২০০৬-১৫৮/২০৭/এডমিন/৮০ এর কন্ডিশন ১ (৫) (XXV) অনুযায়ী উক্ত বার্ষিক প্রতিবেদনের ২৩ নং পৃষ্ঠায় ব্যবস্থাপনা কর্তৃপক্ষের বিস্তৃত আলোচনা এবং বিশ্লেষণ প্রদান করা হয়েছে

(xxvi) MD এবং CFO ঘোষণা:

MD এবং CFO এর ঘোষণা প্রতিবেনের মধ্যে সংযুক্তি- vi হিসাবে সংযুক্ত আছে ।

(xxvii) প্রতিবেদন এবং কর্পোরেট গভর্নেন্স এর সম্মতি:

বিএসইসি নোটিফিকেশন নং বিএসইসি/সিএমআরআরসিডি/২০০৬-১৫৮/১৩৪/২০৭/এডমিন/৮০, তারিখ-জুন ০৩, ২০১৮ অনুসারে মেসার্স সুরাইয়া পারভিন এন্ড এসোসিয়েটস কে বিএসইসি নিয়ম অনুসারে ২০২০-২০২১ কমপ্লায়েন্স অডিটর হিসেবে নিযুক্ত করা হয়েছে ।

উক্ত কমপ্লায়েন্স রিপোর্ট সংযুক্তি- viii হিসাবে সংযুক্ত আছে । উক্ত রিপোর্টে কোন প্রকার বিচ্যুতি বা প্রতিকূল মন্তব্য কোম্পানীর প্রতিকূলে নেই । কমপ্লায়েন্স রিপোর্ট সংযুক্তি- ix হিসাবে সংযুক্ত আছে ।

কৃতজ্ঞতা স্বীকারঃ

সুধীবৃন্দ, বিগত সময়ে আমাদের উপর ন্যস্ত দায়িত্ব পালনের ক্ষেত্রে দেশ ও বিদেশের সকল গ্রাহক এবং শেয়ারহোল্ডারবৃন্দের সহযোগীতা প্রদানের জন্য পরিচালনা পর্ষদের পক্ষ থেকে আমি সবাইকে জানাই আন্তরিক অভিনন্দন ও শুভেচ্ছা ।

আমি কৃতজ্ঞতা ও ধন্যবাদ জানাই রেজিস্ট্রার অব জয়েন্ট স্টক কোং এবং ফার্মস, বাংলাদেশ সিকিউরিটি এন্ড এক্সচেঞ্জ কমিশন, ঢাকা স্টক এক্সচেঞ্জ লিঃ, চট্টগ্রাম স্টক এক্সচেঞ্জ লিঃ, সিডিবিএল, ব্যাংকসমূহ এবং সংশ্লিষ্ট সকল সরকারী ও বেসরকারী সংস্থাসমূহের কর্মকর্তা ও কর্মচারীবৃন্দকে তাঁদের অকপন সহযোগীতা প্রদান করার জন্য । যাদের সহযোগীতার কারণেই আমাদের এ সাফল্য অর্জন করা সম্ভব হয়েছে ।

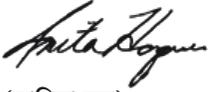
আমি কোম্পানীর সকল পরিচালক, কর্মকর্তা, কর্মচারী ও শ্রমিকবৃন্দের নিকট কৃতজ্ঞতা ও ধন্যবাদ জ্ঞাপন করছি । যাদের নিরলস পরিশ্রম ও ত্যাগের কারণে কোম্পানীর এ সাফল্য অর্জন সম্ভব হয়েছে ।

পরিশেষে আমি সম্মানিত শেয়ারহোল্ডারবৃন্দকে কোম্পানীর নিরীক্ষিত আর্থিক বিবরণী, নিরীক্ষকের প্রতিবেদন এবং পরিচালকবৃন্দের প্রতিবেদন গ্রহণ এবং অনুমোদন করার জন্য বিনীত অনুরোধ জানাচ্ছি ।

সবাইকে আন্তরিক ধন্যবাদ ও কৃতজ্ঞতা জানিয়ে শেষ করলাম,

আল্লাহ হাফেজ ।

পরিচালনা পর্ষদের পক্ষে,



(আনিতা হক)

চেয়ারম্যান